

回覧												

垂水市農林技術協会だより

第5号：令和5年8月1日発行

発行・事務局：垂水市農林課

問い合わせ先：32-1224（直通）

● 内容

- ・化学肥料低減定着対策事業説明会について
- ・農薬の正しい使用について
- ・令和6年度 鳥獣被害対策実践事業 要望調査
- ・台風（大雨・強風）被害防止に向けた技術対策
- ・令和5年度経営研修会及び個別相談会の開催について
- ・垂水市森林炭素マイレージ交付金制度について
- ・農作業中の熱中症に注意！
- ・植物検疫について
- ・農業用廃プラスチック類は適正に処理しましょう！！
- ・ジャンボタニシの被害防止対策について

農林技術協会だよりは市のホームページでも掲載しています



化学肥料低減定着対策事業説明会について

肥料価格高騰対策の一環として、農家のみなさまの「化学肥料の2割低減に向けた取り組み」を定着させるため、化学肥料低減対策事業が実施されます。

この事業は農家の皆さまが化学肥料の使用量を2割減らすのために必要な取り組みの**かかりまし経費**の2分の1相当額を国が支援するもので、市町村ごとの協議会を事業主体として実施される予定です。

つきまして、農家のみなさまに事業の概要等について、以下のとおり説明会を開催いたしますので、事業に取り組みたい方はご出席いただきますようお願いいたします。

日時：8月10日（木）19：00～

場所：市民館2F 大会議室

農薬の正しい使用について

飛散による被害が、周辺の耕作者とのトラブルになるケースも報告されています。農薬の使用に伴う事故・被害を防止するため、以下の啓発事項を参考に農薬は正しく使用しましょう。

守ろう農薬ラベル 確かめよう周囲の状況

https://www.maff.go.jp/j/nouyaku/n_tekisei/

農薬の適正使用 農林水産省

検索



詳しくは
◀こちら

ラベルの確認



帳簿に記録

周辺への配慮



飛散の防止



土壌くん蒸剤は必ず被覆



施錠して保管



移し替え厳禁

ジャンボタニシの被害防止対策について

発生地域で使用した田植機やトラクターに貝が土ごと付着して未発生地域に運ばれることもありますので、機械を移動する場合は、確実に土を落とすなどの対策をしてください。

◆ ジャンボタニシについて（正式名称：スクミリンゴガイ）

ジャンボタニシは、草や用水路の壁に赤い卵を約2～3カ月で数千個産みます。卵は、約2週間でふ化し、約2カ月で殻高は約1～3cm以上の成虫になり、やわらかい草や水稻の苗（田植え後3週間程度まで）を食べます。寒さには弱く、大きな成虫は土にもぐるのが下手なため、冬期はほとんど死んでしまいます。小さな成虫は越冬し、春にまた活動することもあります。

◆ 発生予防対策・発生後の対策

- ・ 秋～春期に貝、卵の一斉捕殺・除去を行い、休耕地の耕耘を行う。
- ・ 取水口に進入防止用の網を張る。
- ・ 発生した場合、貝、卵の一斉捕殺・除去を行う。

令和6年度 鳥獣被害対策実践事業 要望調査 (ワイヤーメッシュ柵・電気柵の設置)

垂水市では、国の補助金を活用して、農地に鳥獣被害防止施設（ワイヤーメッシュ柵や電気柵）を設置し、被害防除を行いたい地域を募集します。

8月31日までに農林課振興係へご相談ください。

(個人では、要望できませんのでご注意ください。)

【補助内容】

防護柵設置に対する資材費の定額補助（直営施工に限る）

【採択要件】


- 受益農家3戸以上（家庭菜園は対象外）
- 鳥獣による被害をうけているまとまった農地
※水路や農道等が間にあり一緒に囲めない場合は例外です。
※農地ごとに証拠となる被害状況写真が必要です。
- 自己所有農地または利用権設定等の手続きがされた農地
- 地域で自ら設置し、14年間管理することができること
※75歳以上の方は後継者がいるか確認します。

【注意事項】

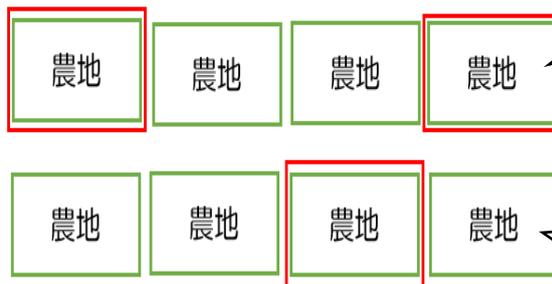
毎年度要望が多いことや採択要件があるため、来年度実施できるわけではありませので、ご了承ください。国の補助金を活用して実施することから、適切な維持管理を行う必要があります。設置後はむやみに移設させたり撤去したりすることはできませんのでご注意ください。



要望できる例



要望できない例



飛び地での要望は原則できません。

地域で話し合い、まとまった農地で要望してください。

台風（大雨・強風）被害防止に向けた技術対策

台風シーズンは、こまめに気象情報を確認し、日頃から点検・保守管理を実施してください。台風襲来前には、下記を参考に被害防止に努めましょう。

■ 事前対策

（露地）

1. 排水路等を点検・整備し、長時間の冠水、滞水防止に努める。
2. 防風垣、防風ネット等の補強を行い、強風による被害を最小限に食い止める。特に風圧のかかる両端は重点的に補強する。
3. 収穫期に近い野菜等は、収穫する。
4. 豆類、かぼちゃ、葉根菜類等は、可能であればべた掛け資材で被覆する。

（施設）

1. 谷樋や柱等の腐食・サビ、留め金具の緩み、被覆材や出入り口等を点検し、必要な補修を行う。斜材等を設置し、構造強化を行う。
2. ハウス周辺の地面は、雨水の滞留やハウス内侵入を防ぐよう整備する。谷樋、縦樋及び排水溝は雨水を速やかに排水できるよう清掃する。
3. 停電が発生した場合に備え、天窗・側窓の手動換気やカーテンの手動開閉について手順を確認し、操作器具や足場を準備しておく。
4. 飛来物による被覆材の損傷を防ぐため、ハウス周辺の清掃を行う。
5. 倒壊の危険がある強風が予想されるときは、被覆材を除去しておく。

■ 事後対策

（露地・施設）

1. 所有している農地を確認し、異常がないか点検する。ハウスに異常があった場合は、早急に修繕を行う。
2. 台風通過後、速やかに排水を行う。特に高温期は、長時間滞水しないように注意する。
3. ベた掛け資材は、直ちに除去する。
4. 茎葉の折損部からの病害侵入を防ぐため、直ちに殺菌剤の散布を行う。また、草勢の回復を図るため、葉面散布または化成肥料による追肥を行う。

農林水産省では、農業者の皆さまに豪雨や台風等の風水害に備えるための予防減災情報を発信しています。災害時は、命を守る行動をとっていただくことを最優先としつつ、気象情報の確認、清掃・点検・補修等を実践し、豪雨や台風襲来に備えましょう！

農水省HP



令和5年度経営研修会及び個別相談会の開催について

所得税や消費税等については、知らなかったために節税チャンスを逃すことがあります。あまり税について詳しくない方はぜひ参加いただき、この厳しい農業情勢の中、少しでも我が家に残すお金を増やすためにお役立てください。受講を希望される場合は、農林課振興係（32-1224）までご連絡ください。

◆ 主催者 大隅地域振興局 農政普及課
かごしま農業経営・就農支援センター

◆ 場 所 鹿屋市農業研修センター大会議室
住 所：鹿屋市札元1丁目21番7号

◆ 開催日 令和5年9月15日（金）

① 【個別相談会】 午前の部：午前10時から正午まで（農家2戸）

午前の部：午前10時から正午まで（農家2戸）

※ 農家毎の時間の割当てについては、前日までに振興局担当者が連絡して調整します。

※ 当日は、過去3年間程度の申告書・決算書等の経営内容が分かる書類を持参してください。

② 【経営研修会】 午後1時30分から午後3時まで

講 師 永田俊之 税理士

◆ 申込期限 8月22日（火）

備考 ・経営研修会、個別相談会ともに参加費・相談料は無料です。
・新型コロナは5類引き下げとなりましたが、マスクなどの御配慮をお願いします。
・当日対応できなかった方については、別の機会を設けます。

農業用廃プラスチック類は適正に処理しましょう！！

次回の廃プラ回収は、11月～12月頃を予定しています。
農業用廃プラスチックについて、ほ場での放置など、苦情が多くなっています。適正な保管、処理をお願いします。

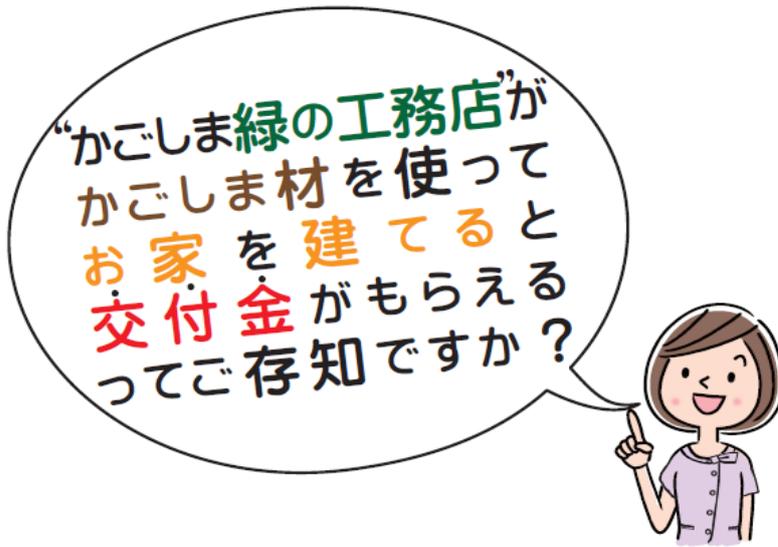
「野焼き」「不法投棄」は法律で禁止されています。

どちらも、【5年以下の懲役】もしくは、【1,000万円以下の罰金】が科せられます。

問合わせ先：垂水市農業用廃プラスチック類適正処理推進協議会事務局
（鹿児島きもつき農協垂水支所 営農購買グループ内） 電話 32-1121

垂水市森林炭素マイレージ交付金制度について

一定の要件を満たす新築住宅を購入された方は、垂水市森林炭素マイレージ交付金が支給されます。

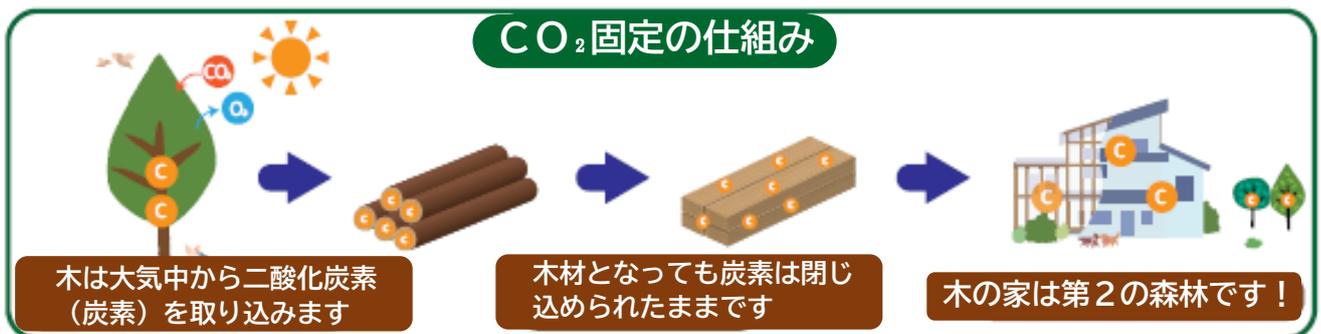


※かごしま緑の工務店とは、地域の木材（かごしま材）を使って、積極的に家づくりに取り組む工務店等で、県に登録されている事業者です。

※かごしま材とは、県内の森林から生産され、県内の製材所等で加工された材のことです。

県では、「かごしま緑の工務店」に登録された事業者が、かごしま材を使用して建築した住宅を「かごしま木の家」として認証し、CO₂固定による環境貢献度を見える化し、かごしま材の利用促進を図ることとしています。

本市では「垂水市森林炭素マイレージ交付金」として、認証されたCO₂固定量に応じて交付金を支給します。



◎ 森林炭素マイレージ交付金の対象住宅（以下のすべてに該当する住宅が対象です）

- ① “かごしま材”の使用量が10m³以上の木造住宅
- ② “かごしま緑の工務店”が本市に建築した住居用の木造新築住宅
- ③ 申請の前年度又は当年度に完成した木造住宅

◎ 森林炭素マイレージ交付金の手続きの流れ

- (1) 認証申請 … 鹿児島県 森林経営課 に対し、建築主・かごしま緑の工務店からCO₂固定量認証申請を行う。
- (2) 交付金申請 … 垂水市 農林課 林務耕地係 に、必要書類を揃えマイレージ交付金交付申請を行う。

次ページへ続く

垂水市森林炭素マイレージ交付金制度について（続き）



交付金算定例

1棟あたりのかごしま材使用量 18 m³の場合、1棟あたりのCO₂固定量 = 10t-co₂[※]

10t-co₂ × 4,500 円 / t-co₂ = **45,000 円 / 棟**

※CO₂固定量計算例 樹種：杉

$$\begin{array}{|c|} \hline \text{使用量} \\ \hline 18 \text{ m}^3 \\ \hline \end{array} \times \begin{array}{|c|} \hline \text{容積密度} \\ \hline 0.314 \\ \hline \end{array} \times \begin{array}{|c|} \hline \text{炭素含有率} \\ \hline 0.51 \\ \hline \end{array} \times \begin{array}{|c|} \hline \text{CO}_2\text{換算係数} \\ \hline 44/12 \\ \hline \end{array} = 10.55 \approx \begin{array}{|c|} \hline \text{CO}_2\text{固定量} \\ \hline 10 \text{ t-co}_2 \\ \hline \end{array}$$

◎ 市への交付金交付申請に必要な書類

- ① 交付金交付申請書
 - ② 実績報告書
 - ③ 収支精算書
 - ④ 認証書の写し
 - ⑤ その他必要に応じて添付するもの
(カタログ、位置図、図面、写真等)
- 詳しくは市ホームページをご覧ください



CO₂固定量認証申請制度に関する 問合せ先

◇鹿児島県環境林務部
森林経営課計画指導係

〒890-8577
鹿児島市鴨池新町10番1号
(鹿児島県庁行政庁舎13F)

電話：099-286-3360
FAX：099-286-5609

◇垂水市農林課林務耕地係

〒891-2192
垂水市上町114番地
(本庁舎2F)

電話：0994-32-1111 (内線：200、242)
FAX：0994-32-6625


農作業中の熱中症に注意！

暑さに体が慣れていない梅雨明け直後に、農作業中の熱中症事故が多発しています。熱中症を正しく理解し、予防に努めてください。

熱中症の予防には、「水分補給」と「暑さを避けること」が大切です！

【暑さをしのぐ服装】

- 帽子の着用
- 通気性の良い衣類の着用



【水分補給】

- こまめな水分補給
- 気温の高い時間は作業をしない
- こまめな休憩

【熱中症になりにくい室内環境】

- ハウスや畜舎等の換気
- 遮光や断熱材の施工等による温度上昇の防止

植物検疫について

作物に大きな被害を与える害虫のまん延を防止するため、沖縄県、奄美諸島、トカラ列島、小笠原諸島の一部地域からサツマイモ、エンサイ、カンキツ苗木などの植物の持ち出しが規制されています。病害虫のまん延防止にご協力ください。



南西諸島 から
沖縄・奄美・トカラ
小笠原 持ち出し禁止

サツマイモやエンサイなどの植物は持ち出しが規制されています。手荷物だけでなく、宅配便の持ち出しもダメ！です。

持ち出せない植物の一例

お土産には要注意だよ！

植物検疫官 山本トクミ（トクミちゃん）

主な持ち出せない植物

 サツマイモ(紅イモなど)の生塊根	 エンサイ(空心菜・ワンチューバー)の生茎葉
 サツマイモ(紅イモなど)の生茎葉	 ゲッキツ